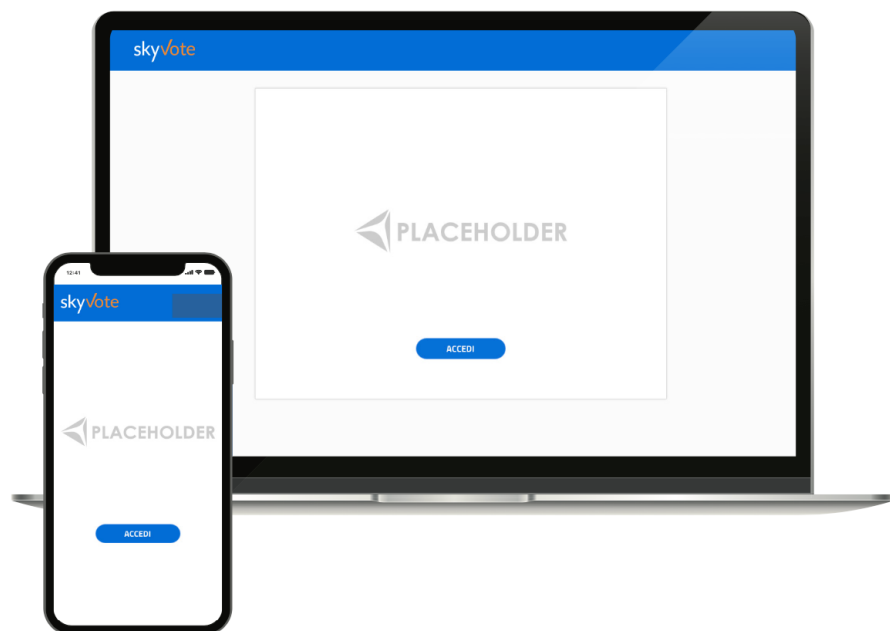




Manuale d'uso

Manuale d'uso

Indice dei Contenuti



■ Accesso	3-6
■ Pre-Requisiti	7
■ Cabina elettorale	8-12
■ FAQ	13
■ Supporto Tecnico	14

ACCESSO CABINA ELETTORALE

ACCESSO PAGINA INIZIALE

All'accesso al sistema premi il tasto
”**ACCEDI**” per entrare nel seggio virtuale.

ACCEDI

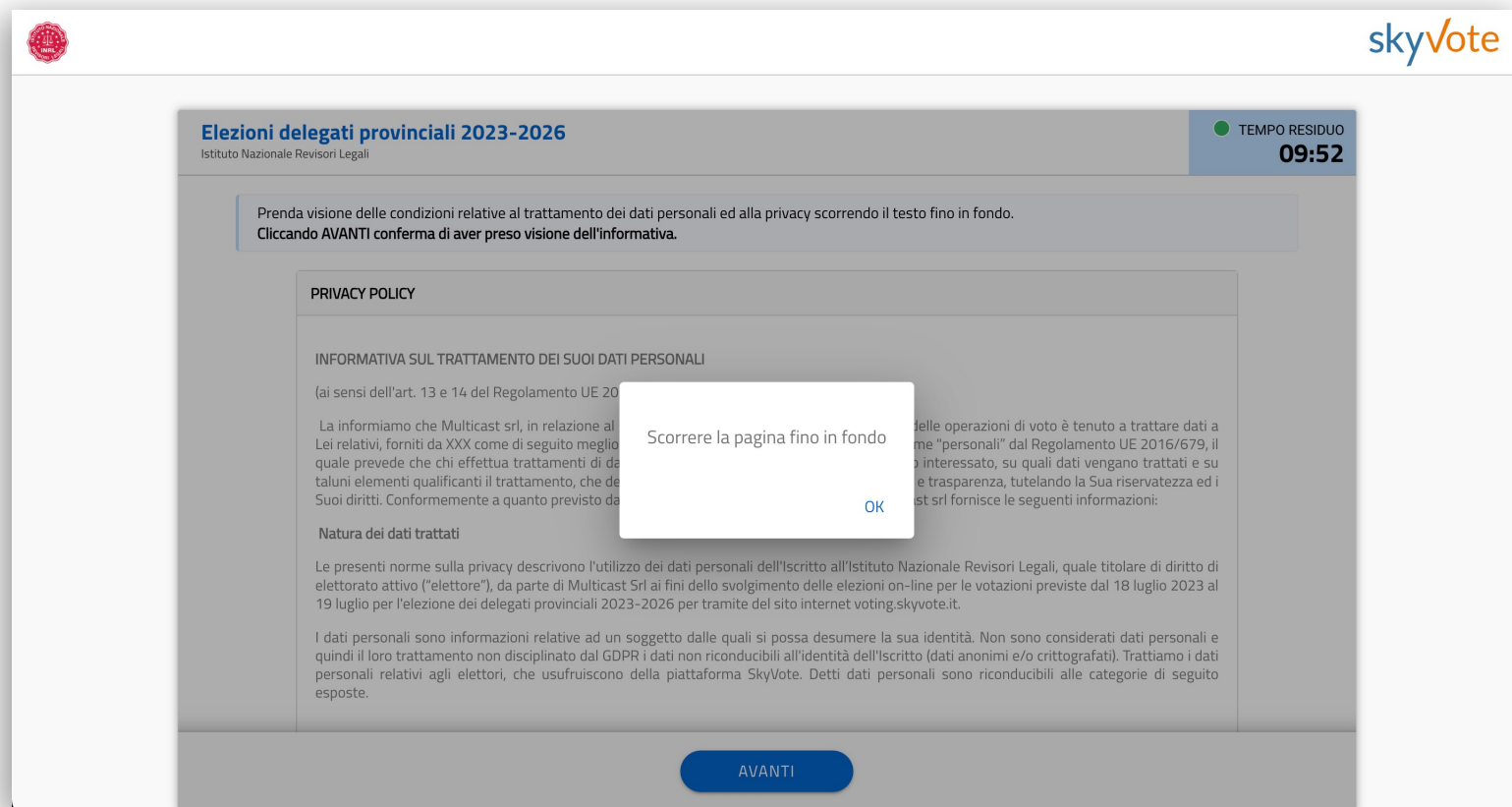


ACCESSO CABINA ELETTORALE

CONSENSO PRIVACY

Accettare le condizioni relative al trattamento dei dati personali e alla *policy privacy* leggendo fino in fondo il testo.

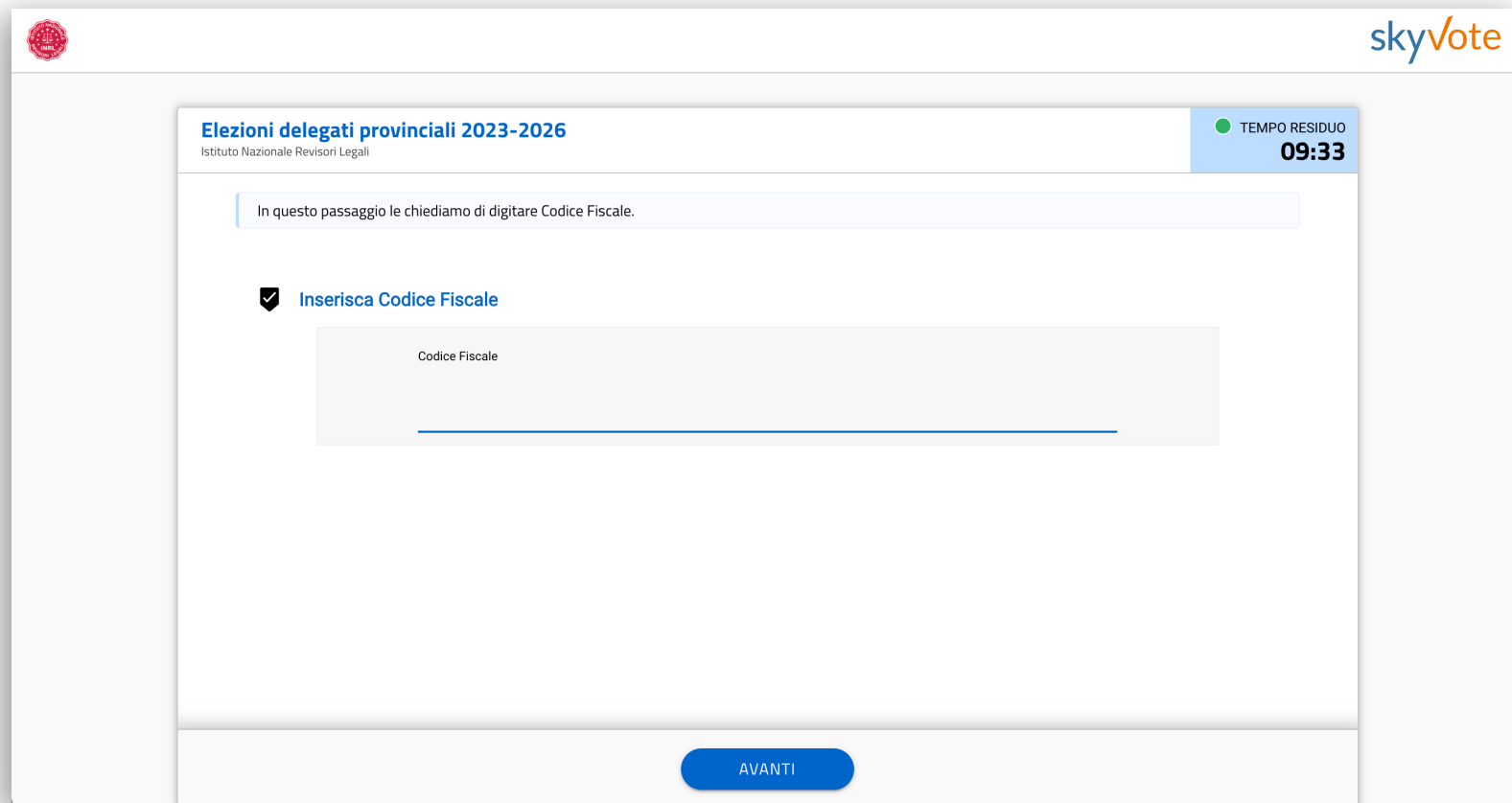
ATTENZIONE: *non è possibile proseguire se non si scorre fino in fondo la pagina*





ACCESSO CABINA ELETTORALE

CREDENZIALI DI ACCESSO

Per accedere alla cabina elettorale
verrà richiesto l'inserimento del
proprio **Codice Fiscale**.



Elezioni delegati provinciali 2023-2026
Istituto Nazionale Revisori Legali

● TEMPO RESIDUO
09:33

In questo passaggio le chiediamo di digitare Codice Fiscale.

☒ **Inserisca Codice Fiscale**

Codice Fiscale

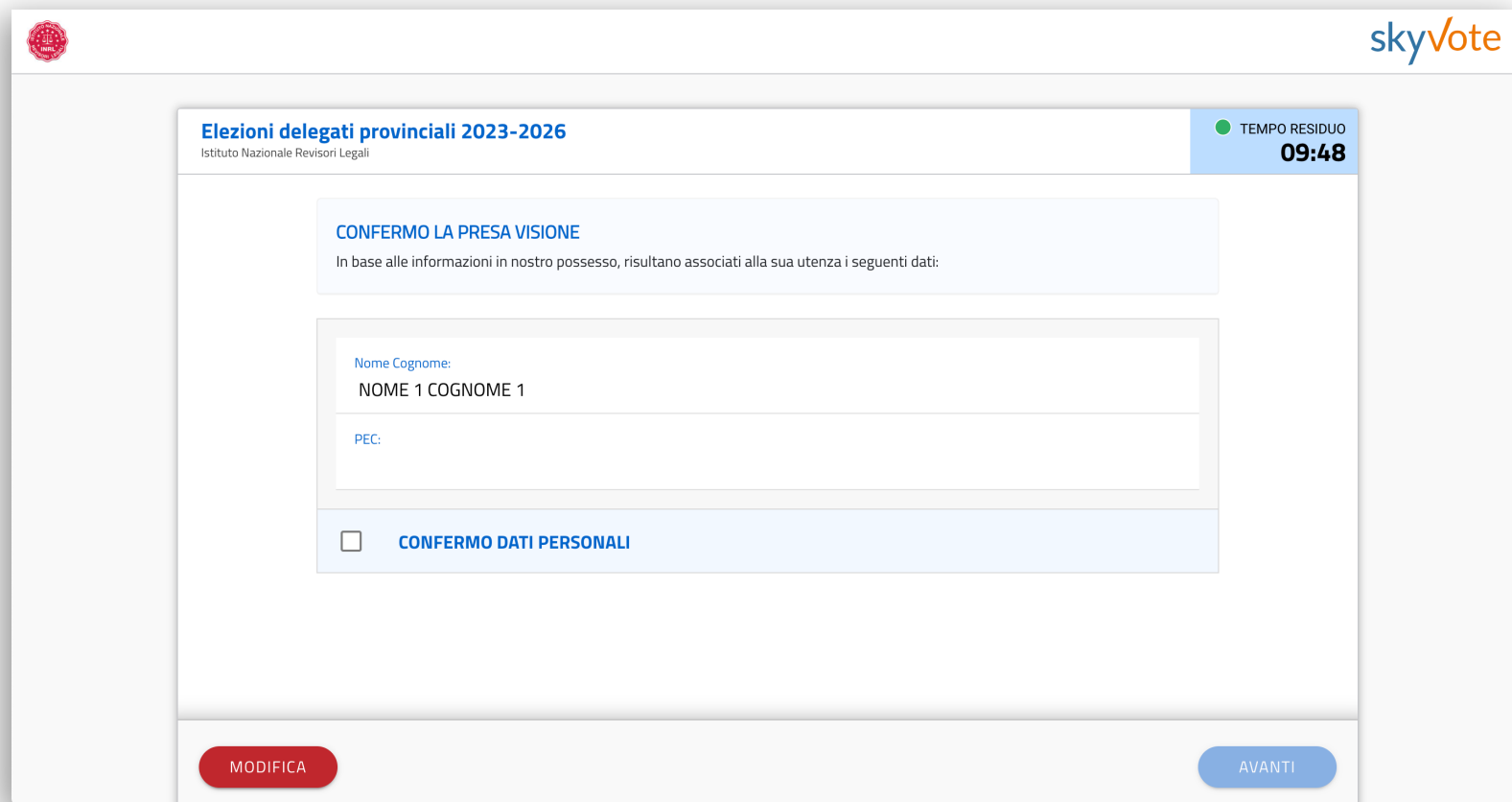
AVANTI

ACCESSO CABINA ELETTORALE

CONFERMA DATI PERSONALI

Per poter proseguire confermare
l'anagrafica facendo clic
sull'apposito check di conferma.

Se i dati non sono corretti
contattare subito l'Istituto,
cliccando sul tasto ***“MODIFICA”***.



The screenshot shows a web interface for the 'Elezioni delegati provinciali 2023-2026' on the skyvote platform. The header includes the Italian Republic emblem and the skyvote logo. A blue bar at the top right shows a green dot and the text 'TEMPO RESIDUO 09:48'. The main content area has a title 'Elezioni delegati provinciali 2023-2026' and the subtitle 'Istituto Nazionale Revisori Legali'. Below this is a section titled 'CONFERMO LA PRESA VISIONE' with the text 'In base alle informazioni in nostro possesso, risultano associati alla sua utenza i seguenti dati:'. This section contains two input fields: 'Nome Cognome:' with the value 'NOME 1 COGNOME 1' and 'PEC:'. At the bottom of this section is a checkbox labeled 'CONFERMO DATI PERSONALI'. At the very bottom of the page are two buttons: 'MODIFICA' (red) and 'AVANTI' (blue).

PRE-REQUISITI

ASSUNZIONE RESPONSABILITÀ

Confermare la dichiarazione di liceità prevista dal regolamento cliccando sul *check* relativo.

ATTENZIONE: sarà possibile proseguire solo dopo aver confermato la dichiarazione

The screenshot displays the 'Elezioni delegati provinciali 2023-2026' interface on the skyVote platform. At the top, the title 'Elezioni delegati provinciali 2023-2026' is shown next to the 'Istituto Nazionale Revisori Legali' logo. A green dot indicates 'TEMPO RESIDUO' with a timer at '09:34'. A light blue box contains the instruction: 'In questo passaggio le chiediamo di fare click sul checkbox "Confermo" per confermare la sua assunzione di responsabilità'. Below this, a section titled 'Assunzione di responsabilità' features a text box with the following declaration: 'Io sottoscritto #Nome Cognome# con codice fiscale 123 dichiaro sotto la mia responsabilità: avvalendomi della facoltà di autocertificazione prevista dall'art. 47 DPR 28/12/2000 n.445 e consapevole delle conseguenze civili e penali in caso di dichiarazioni non veritiere o produzione di atti falsi come richiamati dall'art. 76 del DPR 445/2000, di non cedere e non divulgare le informazioni necessarie per espletare il diritto di voto, di essere io stesso ad utilizzare in modo esclusivo e riservato la piattaforma di voto e di conoscere e rispettare regolamenti e leggi che regolamentano le operazioni di voto.' At the bottom of this section is a checkbox followed by the word 'CONFERMO'. A blue 'AVANTI' button is located at the bottom right of the interface.

CABINA ELETTORALE

La cabina elettorale è composta dalle seguenti parti:

- 1) La parte superiore destra indica il tempo che ogni elettore ha per esprimere il voto
- 2) Nome scheda elettorale
- 3) Banner informativo della scheda

The screenshot displays the skyVote interface for the "Elezioni delegati provinciali 2023-2026". The header includes the title, the "Istituto Nazionale Revisori Legali" logo, and a timer showing "09:12" with a "TEMPO RESIDUO" indicator. The main area is divided into sections for expressing a preference or a blank ballot. The "Candidati" section lists three options: "Cognome 1 Nome 1", "Cognome 2 Nome 2", and "Cognome 3 Nome 3". The "Scheda bianca" section includes a "Scheda bianca" option. An "AVANTI" button is located at the bottom right.

CABINA ELETTORALE

Nella parte centrale troviamo la scheda elettorale con i candidati selezionabili.

SELEZIONE CANDIDATI

MAX 1 PREFERENZA

L'elettore potrà esprimere fino ad un massimo di 1 preferenza.

Cliccando sul tasto "AVANTI" sarà possibile confermare la propria scelta.

The screenshot displays the 'skyvote' web interface for the 'Elezioni delegati provinciali 2023-2026'. At the top right, a green dot indicates 'TEMPO RESIDUO 08:59'. Below the header, a blue bar shows 'PREFERENZE: 1 di 1' and 'Scheda 1'. A grey instruction box states: 'È possibile esprimere una sola preferenza o, in alternativa, scheda bianca.' The main area is divided into two panels: 'Candidati' and 'Scheda bianca'. The 'Candidati' panel lists three options: 'Cognome 1 Nome 1' (selected with a blue checkmark), 'Cognome 2 Nome 2', and 'Cognome 3 Nome 3'. The 'Scheda bianca' panel has a single option: 'Scheda bianca'. At the bottom, there are two buttons: 'ANNULLA' and 'AVANTI'.

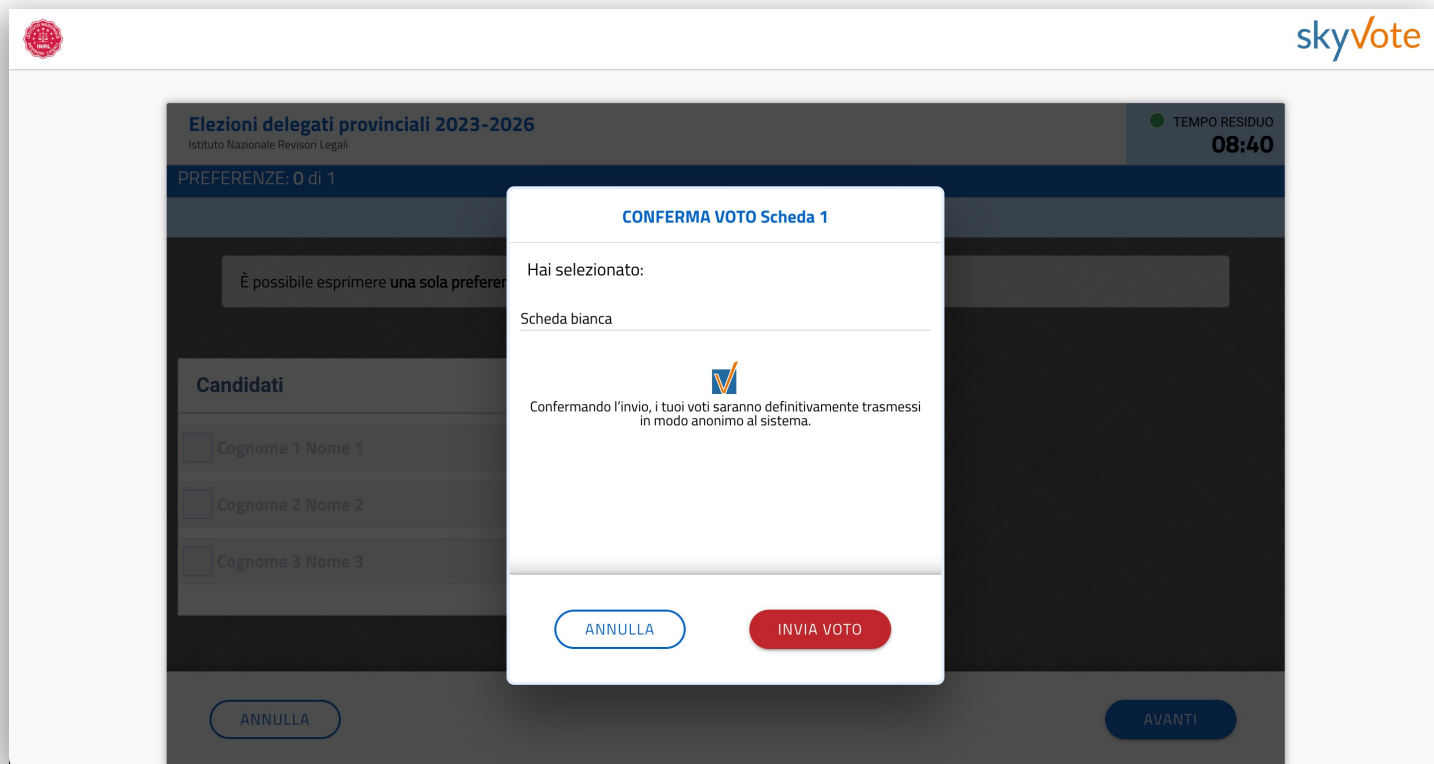
CABINA ELETTORALE

POP-UP

RIEPILOGATIVO

Il pop-up riepilogativo della scelta espressa è uno strumento di conferma per avere certezza di aver selezionato in modo corretto e secondo le proprie volontà.

In questa fase è ancora possibile modificare la propria scelta e tornare indietro cliccando sul tasto **“ANNULLA”**, mentre cliccando sul tasto **“CONFERMA”** la scelta sarà definitiva e non si potrà più tornare indietro.



Manuale d'uso

CABINA ELETTORALE

LA SCHEDA BIANCA

In qualunque caso, sarà sempre possibile votare scheda bianca.

Il voto di scheda bianca è comunque utile al raggiungimento del quorum.

Scheda bianca



skyvote

Elezioni delegati provinciali 2023-2026
Istituto Nazionale Revisori Legali

TEMPO RESIDUO
08:51

PREFERENZE: 0 di 1

Scheda 1

È possibile esprimere una sola preferenza o, in alternativa, scheda bianca.

Candidati

- ☐ Cognome 1 Nome 1
- ☐ Cognome 2 Nome 2
- ☐ Cognome 3 Nome 3

Scheda bianca

☒ Scheda bianca

ANNULLA

AVANTI

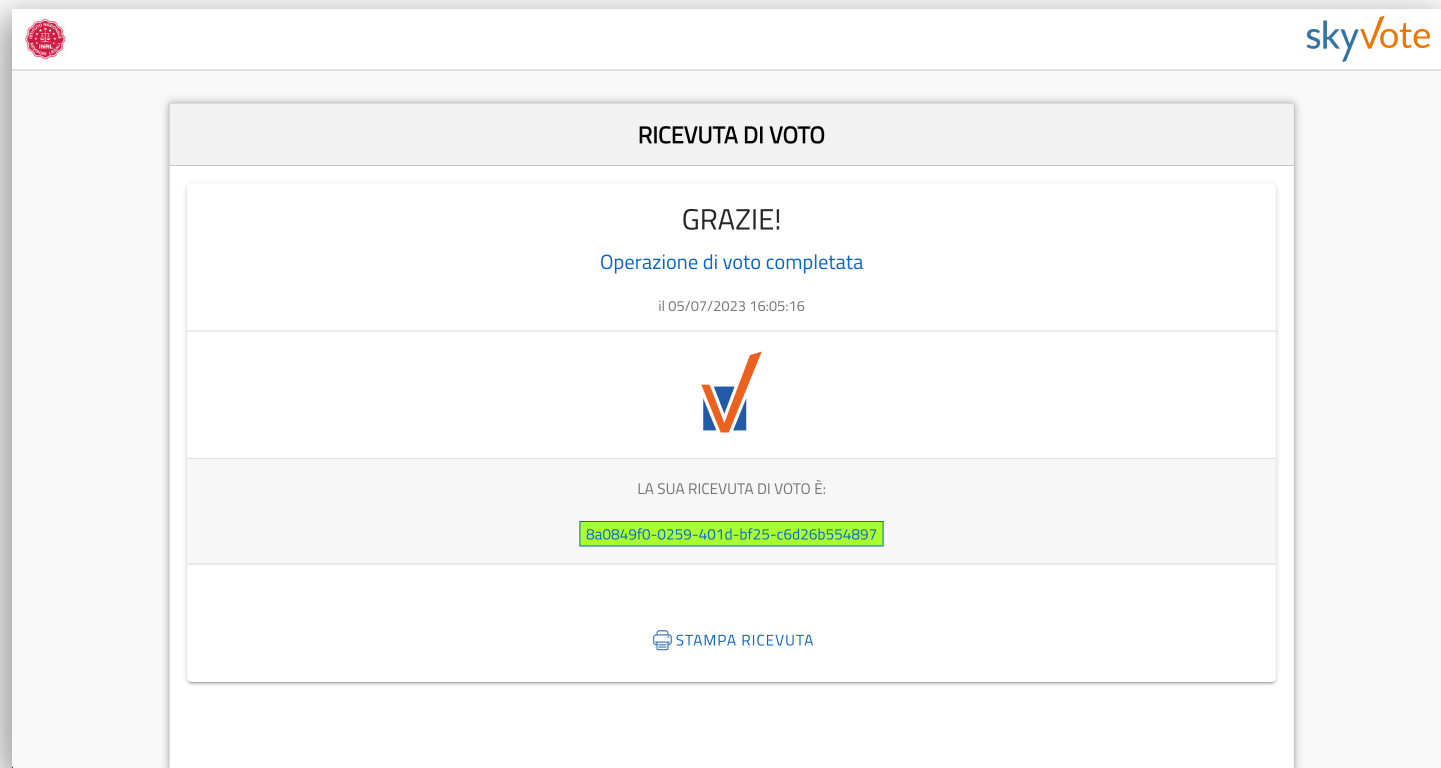
CABINA ELETTORALE

RICEVUTA DI VOTO

A conclusione della procedura di voto viene visualizzata una ricevuta di voto sotto forma di codice che certifica la corretta acquisizione del voto. Questa ricevuta serve a dimostrare che avete votato e che il voto è stato acquisito correttamente.

Tale informazione verrà inviata via **MAIL** o **PEC** e si potrà anche stampare tramite l'apposito pulsante

ATTENZIONE: Se al termine della procedura non viene visualizzata tale ricevuta, significa che il sistema non ha acquisito correttamente il voto e l'elettore dovrà ripetere la procedura dall'inizio.



FAQ (Domande frequenti)

Quali sono i browser compatibili?

Per ragioni di sicurezza i browser compatibili con il sistema di voto sono le ultime versioni dei seguenti browser: **Google Chrome, Mozilla Firefox, Apple Safari e Microsoft Edge.**

Mentre voto si chiude la sessione e devo ricominciare la procedura, cosa succede?

Assicurarsi che la connessione internet sia stabile e sicura, verificare che i tempi di voto siano rispettati, ricordarsi che non è possibile tornare indietro con il browser e che se si prova a farlo la sessione scade e si deve ricominciare da capo.

Quando ho la certezza di aver votato?

La certezza della corretta acquisizione del voto si ha solo quando, al termine della procedura, si visualizza la **ricevuta di voto**. Se si hanno dubbi o se non si è ricevuto via **PEC** o **Mail** la ricevuta, si può riprendere da capo la procedura di voto. Se il sistema presenta la ricevuta di voto significa che il voto è stato acquisito correttamente.

Posso votare da tablet o smartphone?

È possibile votare con qualunque dispositivo mobile, a patto che si rispettino le condizioni di sicurezza dei browser presenti in queste FAQ e che la copertura 4G (o superiore) WiFi sia stabile e sicura.

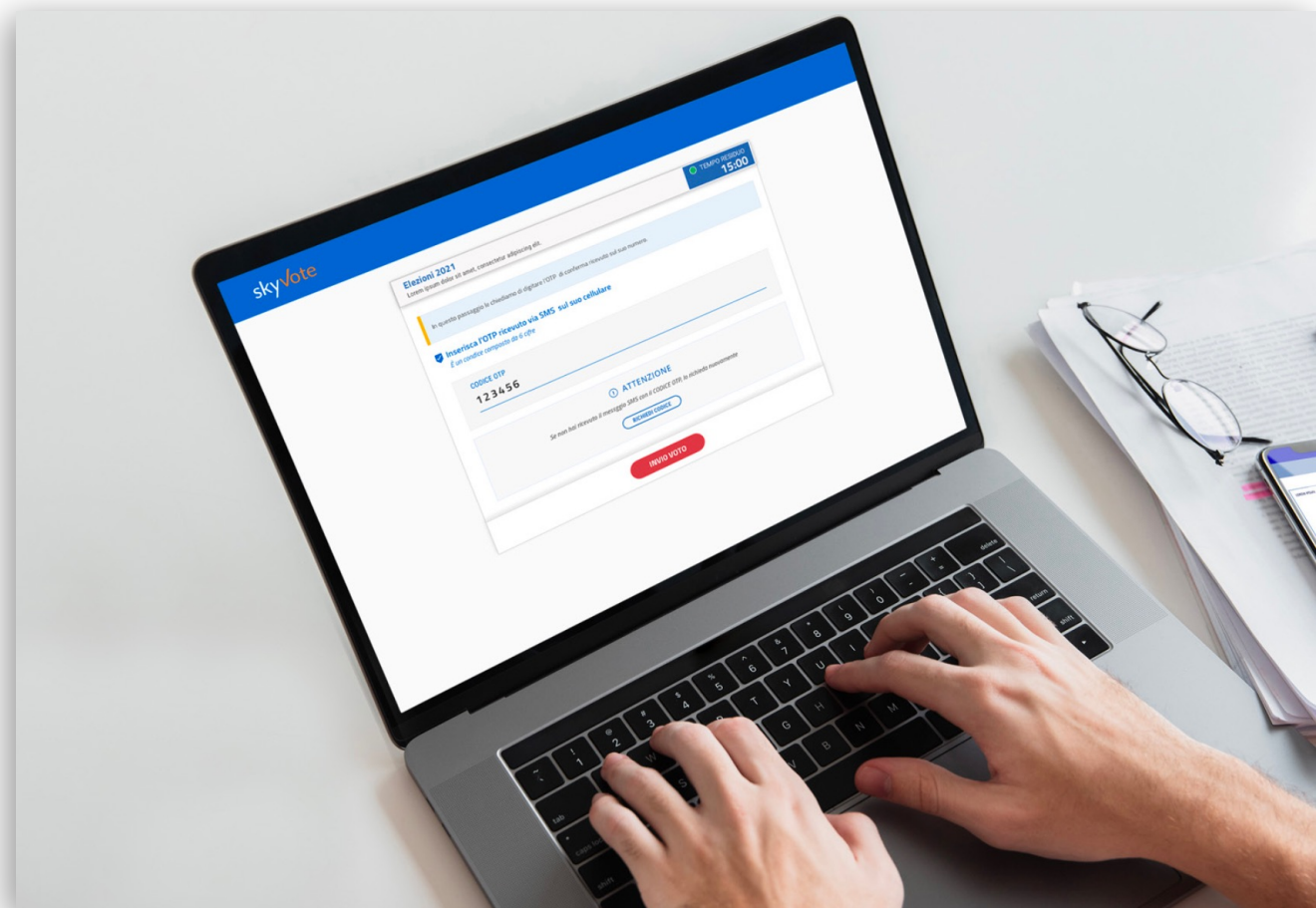
SUPPORTO TECNICO

Per eventuali richieste di supporto tecnico inerenti l'utilizzo e/o l'accesso alla piattaforma **SkyVote**, inviare una mail al seguente indirizzo:

supporto@skyvote.it

indicando il numero telefonico, per essere ricontattati, e una breve descrizione del problema oppure contattare il numero del supporto tecnico:

06 87165 096



skyvote®

www.skyvote.it